

TUTORIAL PRÁCTICA 1

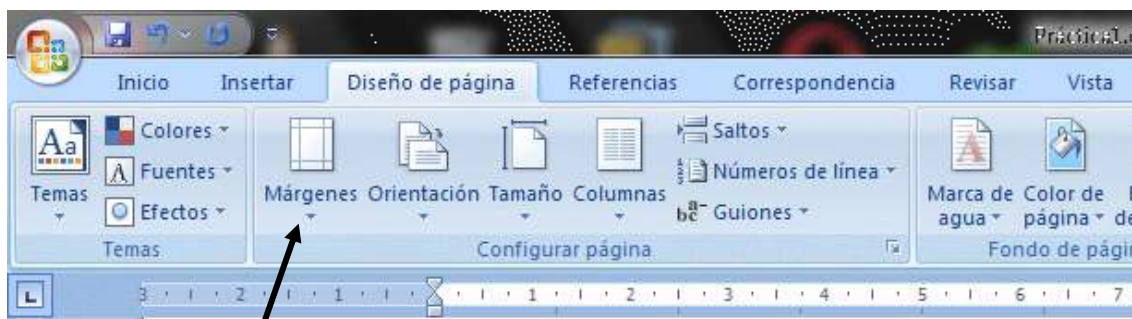
Estimado Sr.

Somos una empresa que llevamos años dedicándonos a realizar enciclopedias muy prácticas, el motivo de dirigirnos a usted es con la intención de comunicarle nuestra sensacional oferta. Se trata de la enciclopedia del "Mundo Animal".

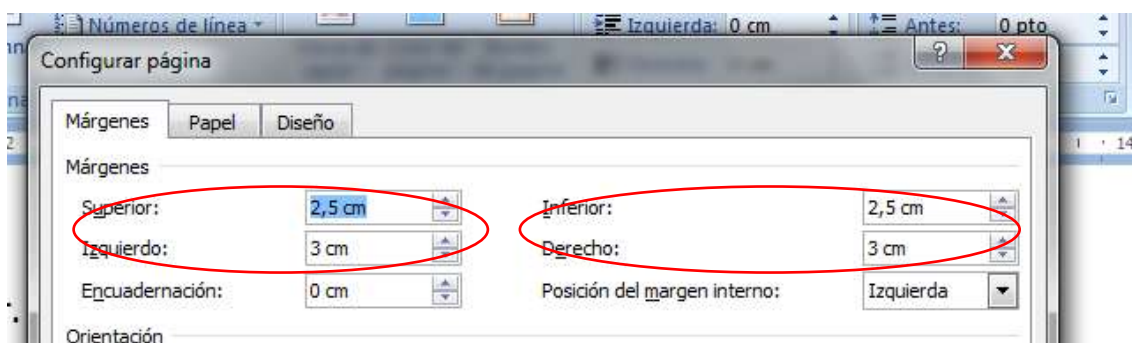
JEFE DE VENTAS

Lo primero que hay que hacer es copiar tal cual todo el texto y guardar el trabajo para que no se pierda.

Como habrás observado faltan párrafos que tendrás que completar.

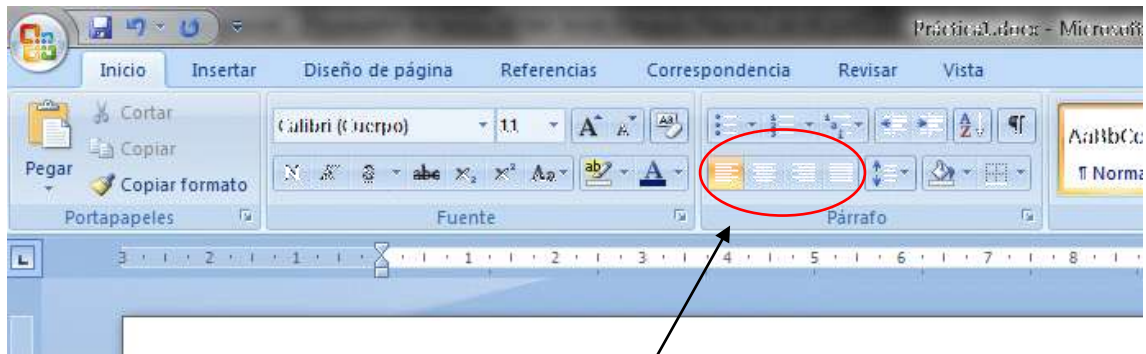


A continuación vamos a establecer los párrafos. Pinchamos en el menú "Diseño de página", en Márgenes y nos aparece un cuadro de diálogo. Pinchamos en la opción márgenes personalizados.



Cambiamos los valores a izquierdo 3 cm, derecho 2,5 cm y superior e inferior 2,5 cm.

A continuación alineamos los párrafos: (sigue en la siguiente página)



Tenemos alineación izquierda, centrada, derecha y justificada. Prueba con cada una de las opciones y selecciona la más apropiada.

Ya solo nos queda poner "Mundo Animal" en letra cursiva y subrayar el precio.

La primera línea la podemos distinguir del resto usando la tecla tabulador.

